



CURSO DE LÍNGUAS

GUIA DO UTILIZADOR



Índice

1. Introdução	2
2. Criar o meu percurso de aprendizagem	2
3. Teste de avaliação linguística	4
3.1. Gramática	5
3.2. Vocabulário	6
3.3. Compreensão auditiva.....	7
3.4. Compreensão de leitura	8
3.5. Resultados do teste de avaliação linguística.....	9
4. Curso de Línguas.....	10
4.1. Navegar pelas minhas lições	10
4.1.1. O meu percurso de aprendizagem personalizado.....	10
4.1.2. Todas as lições (navegação livre).....	11
4.2. Atividades disponíveis.....	12
4.2.1. Módulos dos curso de línguas - Todas as lições (navegação livre)	12
4.2.1.1. Vocabulário.....	12
4.2.1.2. Gramática	18
4.2.1.3. Vocabulário profissional	22
4.2.1.4. Outros	22
4.2.2. Notícias	22
4.3. Idioma da interface.....	24
4.4. Perfil	25
4.5. Ajuda	25

1. Introdução

Bem-vindo à sua plataforma de aprendizagem de línguas online! Este guia do utilizador foi criado para o ajudar a começar a sua formação na plataforma, rápida e facilmente.

2. Criar o meu percurso de aprendizagem

Quando se ligar à plataforma pela primeira vez, deverá responder a várias perguntas e efetuar uma avaliação para definir o seu percurso de aprendizagem personalizado. O primeiro passo demora cerca de cinco minutos a completar. A avaliação dura aproximadamente 40 minutos e permite-lhe aferir o seu nível linguístico atual, de acordo com o Quadro Europeu Comum de Referência para as Línguas.

Selecione a sua língua:

← VOLTAR
Crie o seu percurso de aprendizagem

Selecione a sua língua de aprendizagem

Inglês

Francês

VALIDAR

Defina os seus objetivos:

← VOLTAR
Crie o seu percurso de aprendizagem

Selecione o seu percurso de aprendizagem

Pode alterar isto a qualquer momento.

Explore a cultura

Progresso na língua

Estudo e trabalho

Vida quotidiana

VALIDAR

Faça o teste de avaliação linguística ou indique o seu nível atual, caso saiba:

< VOLTAR Crie o seu percurso de aprendizagem

Descubra o seu nível

Realize um teste e descubra o seu nível oficial europeu (QECR)

REALIZE UM TESTE DE AVALIAÇÃO
JÁ SEI QUAL É O MEU NÍVEL

Estes passos preliminares determinam a informação que será apresentada na sua página inicial e oferecem orientação sobre como aproveitar as suas aulas online. Se clicar em “Já conheço o meu nível”, poderá escolher o nível em que deseja praticar. Caso decida realizar o teste de avaliação posteriormente, poderá aceder a este através da secção “Perfil”.

Início Todas as aulas Notícias PT

< VOLTAR Perfil

LÍNGUA DE APRENDIZAGEM

Inglês

TEMPO DISPONÍVEL
0h2min

O seu registo de participação

FAÇA UM TESTE DE AVALIAÇÃO LINGÜÍSTICA
Realize um teste e descubra o seu nível oficial europeu (QECR)

INÍCIO

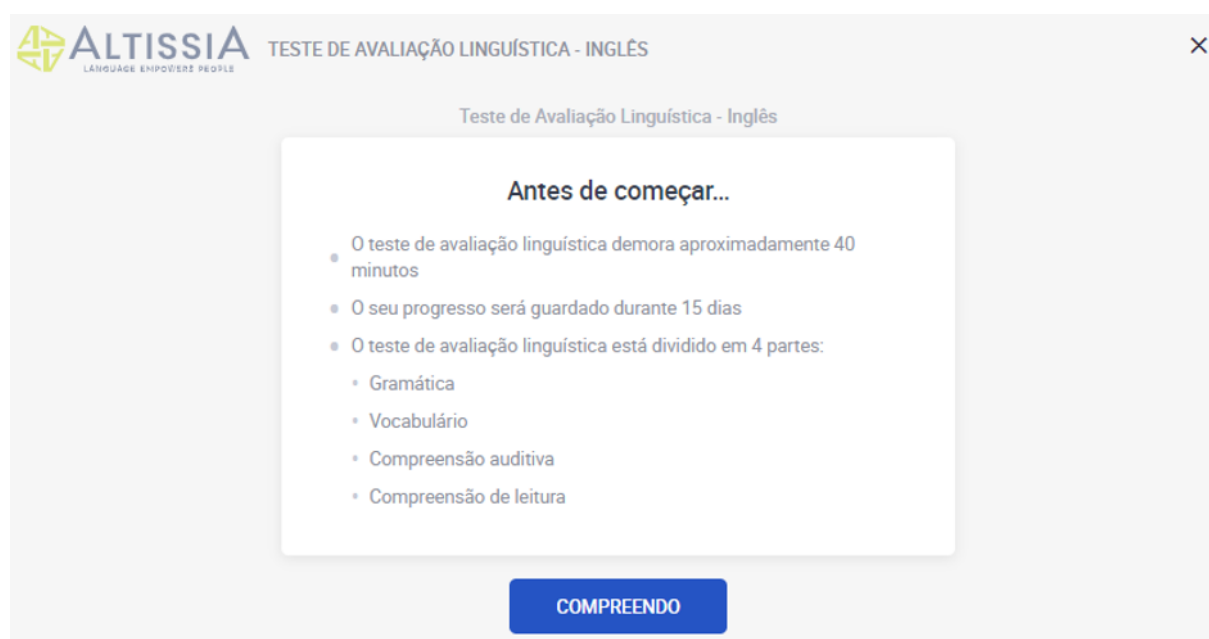
Pode também optar por fazer novamente o teste de avaliação (até um por mês), mas tenha em atenção que isso pode alterar o percurso de aprendizagem recomendado. No entanto, todo o progresso ao nível das atividades ficará gravado.

3. Teste de avaliação linguística

O tempo médio necessário para realizar o teste de avaliação é de aproximadamente 40 minutos. No entanto, não existe um tempo limite e poderá demorar o tempo que desejar para concluir esta avaliação.

O teste é composto por diferentes secções que visam avaliar a sua competência comunicativa bem como a competência gramatical, lexical e ortográfica de uma forma integrada.

Se, a qualquer momento, precisar de interromper o teste de avaliação linguística ou se tiver um problema técnico durante o mesmo, poderá retomar o teste no ponto onde ficou. Tenha em atenção que depois de selecionar uma resposta e clicar em “continuar”, não poderá voltar para a pergunta anterior. Se não souber a resposta a uma pergunta, pode clicar em “continuar” e prosseguir com a avaliação sem selecionar uma resposta.



Pode verificar a qualidade de áudio do seu dispositivo ao clicar no ícone do altifalante.



3.1. Gramática

A primeira secção avalia a sua competência gramatical. A secção referente à gramática inclui dois tipos de exercícios: escolha múltipla e perguntas de preenchimento de espaços em branco. Esta secção contém 20 perguntas.



O exemplo seguinte mostra uma pergunta de escolha múltipla, na qual terá de escolher e clicar na opção correta a partir de uma lista de termos. Para avançar para a pergunta seguinte, clique em “Validar”.


ALTISSIA
LANGUAGE EMPOWERS PEOPLE

TESTE DE AVALIAÇÃO LINGÜÍSTICA - INGLÊS

×

GRAMÁTICA

Escolha a resposta certa.

- Are you a student?
- No, I'm not. I finished studying last year.
- What did you study?
- Psychology.

did

have


are

is

VALIDAR

3.2. Vocabulário

A segunda secção avalia a sua competência lexical e consiste em 15 perguntas. Tal como na secção anterior, terá de responder a perguntas de escolha múltipla e de preenchimento de espaços em branco, ao escolher a/s palavra/s (substantivo, adjetivo, verbo, pronome ou preposição), sintagma ou expressão corretas num dado contexto.


ALTISSIA
LANGUAGE EMPOWERS PEOPLE

TESTE DE AVALIAÇÃO LINGÜÍSTICA - INGLÊS

×

Vamos continuar...

1 Gramática

2 **Vocabulário**
15 perguntas

3 Compreensão auditiva

4 Compreensão de leitura

VAMOS


ALTISSIA
LANGUAGE EMPOWERS PEOPLE

TESTE DE AVALIAÇÃO LINGÜÍSTICA - INGLÊS

×

VOCABULÁRIO

Escolha a resposta certa.

Thomas works in a bank. Every day, he wears a black

trousers.

suit.

blouse.

shorts.

VALIDAR

3.3. Compreensão auditiva

A terceira secção, composta por 10 perguntas, avalia a sua capacidade de compreensão auditiva.


ALTISSIA
LANGUAGE EMPOWERS PEOPLE

TESTE DE AVALIAÇÃO LINGÜÍSTICA - INGLÊS

×

Vamos continuar...

1 Gramática

2 Vocabulário

3 Compreensão auditiva
10 perguntas

4 Compreensão de leitura

VAMOS

Cada pergunta é baseada num excerto de áudio. Para escutar a faixa, clique no altifalante. Poderá escutar cada excerto de áudio no máximo 2 vezes.

Recomendamos que leia a pergunta e possíveis respostas pelo menos uma vez antes de escutar o excerto de áudio. Cada pergunta apresenta uma escolha múltipla baseada num curto diálogo ou num monólogo.



ALTISSIA TESTE DE AVALIAÇÃO LINGÜÍSTICA - INGLÊS

COMPREENSÃO AUDITIVA

Escolha a resposta certa.

Matthew's parents are...

chefs.

bankers.

doctors.

teachers.

VALIDAR

3.4. Compreensão de leitura

A secção final, composta por 10 perguntas, avalia a sua capacidade de compreender um texto escrito. O tipo de texto apresentado dependerá do grau de dificuldade da pergunta e pode incluir excertos de artigos de jornal, anúncios publicitários, cartas, e-mails ou passagens literárias.



ALTISSIA TESTE DE AVALIAÇÃO LINGÜÍSTICA - INGLÊS

Vamos continuar...

1 Gramática

2 Vocabulário

3 Compreensão auditiva

4 Compreensão de leitura
10 perguntas

VAMOS

ALTISSIA TESTE DE AVALIAÇÃO LINGÜÍSTICA - INGLÊS

COMPREENSÃO DE LEITURA

Escolha a frase apropriada.

Photocopier instructions

After switching on the photocopier, please wait two minutes for the machine to start.

When the photocopier is ready, the screen will show the message 'READY TO COPY'.

When the photocopier is ready, a message appears on the screen.

When the photocopier is ready, switch on the photocopier.

The photocopier is ready immediately.

The machine takes five minutes to start up.

VALIDAR

3.5. Resultados do teste de avaliação linguística

Após completar as quatro secções do teste de avaliação, receberá uma análise pormenorizada do seu desempenho, conforme ilustrado na seguinte página de resultados:

ALTISSIA TESTE DE AVALIAÇÃO LINGÜÍSTICA - INGLÊS

Parabéns

O seu nível de Inglês é

A1-

É um principiante e está a dar os primeiros passos na língua.

⇒ QERL

Gramática A1-

É um principiante e está a dar os primeiros passos na língua.

Vocabulário A1-

É um principiante e está a dar os primeiros passos na língua.

Compreensão auditiva A1-

É um principiante e está a dar os primeiros passos na língua.

Compreensão de leitura A1-

É um principiante e está a dar os primeiros passos na língua.

CONTINUAR

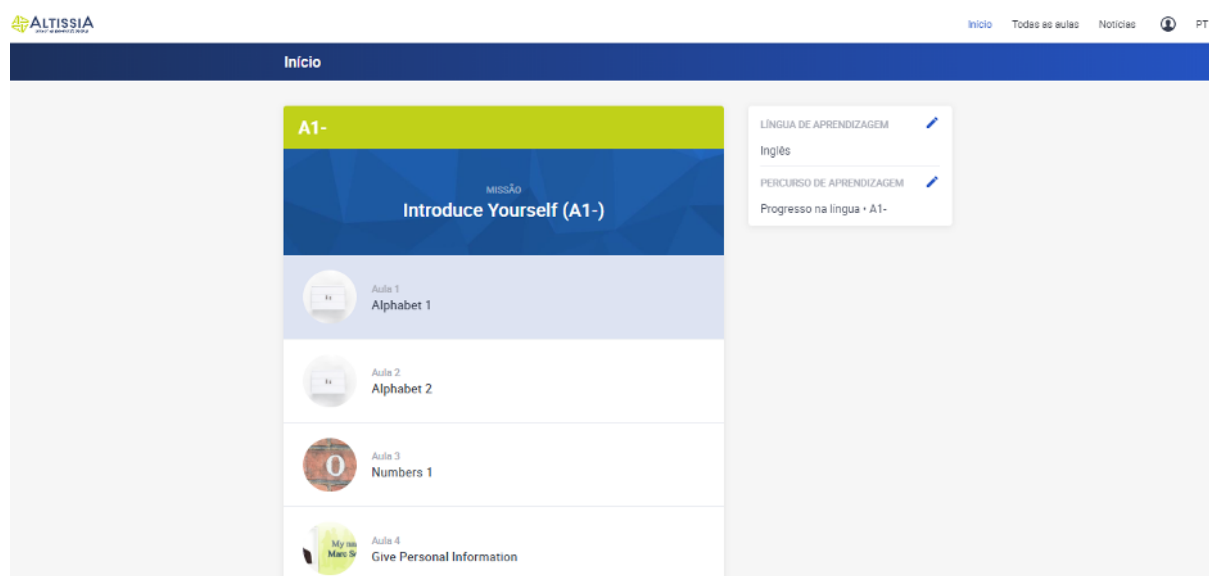
Na parte superior esquerda do ecrã, o seu nível linguístico geral é indicado de acordo com o QECR, juntamente com uma breve descrição do nível obtido. No lado direito, pode consultar uma descrição mais detalhada referente a cada competência linguística.

4. Curso de Línguas

4.1. Navegar pelas minhas lições

Na página inicial do curso de línguas da Altissia, pode aceder a atividades de estudos e a outras ferramentas, tais como o seu perfil, histórico e diferentes opções de ajuda.

Também poderá visualizar o seu percurso de aprendizagem aqui.



Atenção: algumas funcionalidades da plataforma só estão disponíveis em determinadas línguas de aprendizagem, pelo que a sua página inicial poderá variar consoante o curso de línguas.

4.1.1. O meu percurso de aprendizagem personalizado

Se definiu o seu objetivo, fez o teste de avaliação linguística ou introduziu o seu nível linguístico, a plataforma irá sugerir-lhe a primeira atividade para iniciar o seu percurso de aprendizagem personalizado. Este percurso de aprendizagem é adaptado às suas necessidades e interesses e irá guiá-lo através do curso de línguas com “missões” linguísticas que terá de completar. Cada “missão” é composta por diferentes lições de vocabulário, gramática ou profissionais. Cada lição, dependendo do seu tipo, contém uma animação, um grupo de exercícios que permitem rapidamente rever e praticar o vocabulário alvo, exercícios de pronúncia, revisão de vocabulário com *flashcards* e um teste de recapitulação. Pode, a qualquer momento, atualizar o seu percurso de aprendizagem para, assim, dispor de novos conteúdos.

4.1.2. Todas as lições (navegação livre)

O separador **“Todas as lições”** dá-lhe acesso direto a todos os recursos de aprendizagem disponíveis na plataforma da Altissia. Todas as lições são classificadas por categorias (vocabulário geral, gramática, vocabulário profissional e outros) e, depois, por tema. Em cada tema, encontrará lições para os diferentes níveis.

The screenshot shows the 'Todas as aulas' (All lessons) page on the Altissia platform. The page has a dark blue header with the Altissia logo on the left and navigation links ('Início', 'Todas as aulas', 'Notícias', 'PT') on the right. The 'Todas as aulas' link is highlighted with a red rectangle. Below the header, the page is divided into four main sections, each representing a category of lessons:

- Vocabulário geral** (General Vocabulary): This section contains six lesson thumbnails with the following titles: 'Identificação pessoal', 'Vida quotidiana', 'Comida e Bebida', 'Tempo livre e Lazer', 'Casa e lar', and 'Compras e...'. Navigation arrows are present on the left and right sides of this section.
- Gramática** (Grammar): This section contains six lesson thumbnails with the following titles: 'Nouns', 'Articles', 'Present', 'Adjectives', 'Pronouns', and 'Adverbs'. Navigation arrows are present on the left and right sides of this section.
- Vocabulário profissional** (Professional Vocabulary): This section contains six lesson thumbnails with the following titles: 'Ambiente', 'Educação', 'Competências laborais', 'Procura de emprego', 'Competências académicas', and 'Gestão em...'. Navigation arrows are present on the left and right sides of this section.
- Outro** (Other): This section contains two lesson thumbnails with the following titles: 'Argumentação' and 'Pronúncia'. Navigation arrows are present on the left and right sides of this section.

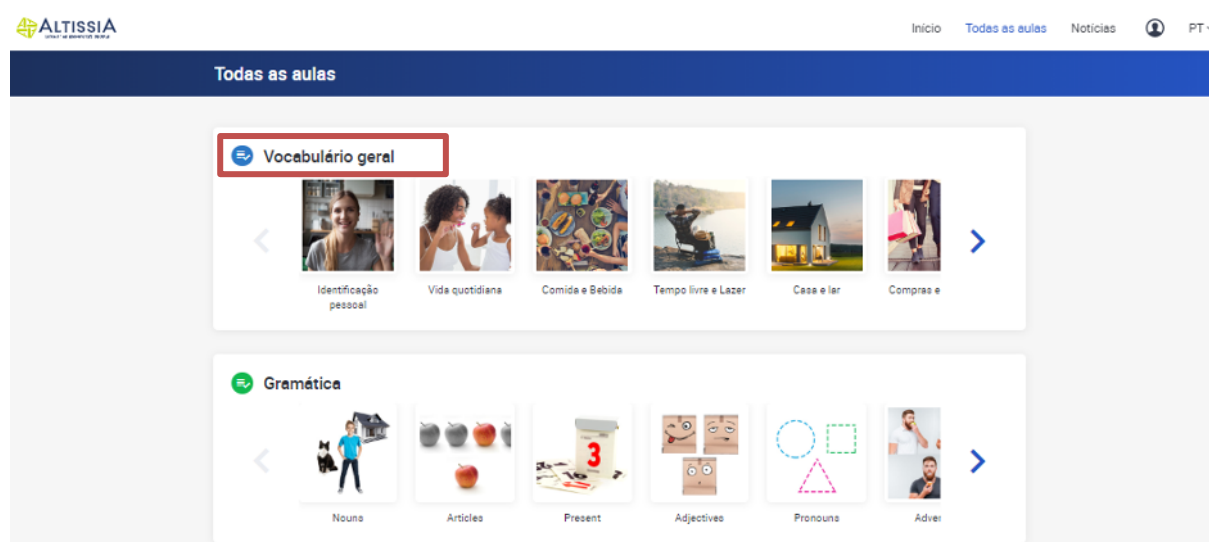
4.2. Atividades disponíveis

Dependendo da língua que estiver a aprender, terá várias atividades ao seu dispor. Pode navegar livremente de uma para a outra, em função dos seus objetivos e do seu nível.

- Os separadores “O meu percurso de aprendizagem” e “Todas as lições” dão acesso aos **módulos de autoestudo**.
- A secção **Notícias** inclui vídeos e artigos.

4.2.1. Módulos dos curso de línguas – Todas as lições (navegação livre)

4.2.1.1. Vocabulário



Para escolher uma secção de vocabulário, clique no seu título ou imagem.

ALTISSIA

Início Todas as aulas Notícias PT

Todas as aulas

Vocabulário geral

Identificação pessoal

Vida quotidiana

Comida e Bebida

Tempo livre e Lazer

Casa e lar

Compras e

Gramática

Nouns

Articles

Present

Adjectives

Pronouns

Adverbs

Para escolher uma lição, clique no seu título ou imagem. As lições estão ordenadas por nível.

ALTISSIA

Início Todas as aulas Notícias PT

VOLTAR Identificação pessoal

Describe Yourself A1-

Give Personal Information A1-

Answer Questions About Yourself A1

Introduce Yourself A1

Answering and Making Phone Calls A2

Asking For and Giving Personal Information A2



Vídeo

☒ Exercício 1

☒ Exercício 2

☒ Exercício 3

☐ Vocabulário

Pronúncia



Teste

Vídeo

O vídeo contém palavras e expressões chave, utilizadas em contexto. Cada vídeo é seguido de um grupo de exercícios que permitem rapidamente rever e praticar o vocabulário da língua que está a aprender. Pode visualizar os vídeos com legendas, nas quais as palavras e as expressões chave aparecem sublinhadas. Clique na palavra ou expressão para abrir o flashcard.

InícioTodas as aulasNotíciasPT

VOLTARAnswering and Making Phone Calls




Mostrar legendas

Exercícios


Vários exercícios servem para verificar a sua compreensão do vídeo principal.

InícioTodas as aulasNotíciasPT

VOLTARAnswering and Making Phone Calls



Listen and choose the best sentence ending or correct reply.



Ok, please don't leave.

Ok, please stay.

Ok, please hold.

VALIDAR

Vocabulário

A parte referente ao Vocabulário apresenta *flashcards* com palavras e expressões que estudou nas lições. Estes *flashcards* fornecem uma definição de cada palavra ou expressão bem como uma frase de exemplo, a qual pode ser escutada para ouvir a pronúncia correta.

The screenshot shows the ALTISSIA website interface. At the top, there is a navigation bar with links for 'Inicio', 'Todas as aulas', 'Noticias', and a user profile icon labeled 'PT'. Below this, a blue header bar contains a back arrow and the text 'VOLTAR Answering and Making Phone Calls'. The main content area features a white flashcard titled 'Reveja o seu vocabulário'. The flashcard displays the phrase 'who's calling?' with a speaker icon and the text 'exp.' followed by a definition: 'A telephone expression to ask for the name of the caller.' Below this, an 'EXEMPLO' section shows a speaker icon and the sentence '- Who's calling, please? - Ms Jones from the Hotch Studios.' A blue button labeled 'CONTINUAR' is located at the bottom right of the flashcard.

Exercícios de pronúncia

Estes exercícios ajudam-no a pronunciar corretamente as palavras e as frases que aprendeu. Pode gravar a sua voz e escutar a sua pronúncia. Estes exercícios requerem o uso de fones equipados com microfone.

[Início](#)
[Todas as aulas](#)
[Notícias](#)

PT

← VOLTAR
Answering and Making Phone Calls

Melhore a sua pronúncia

who's calling?

Parabéns! ✓

Ouça a sua pronúncia

CONTINUAR

Teste de recapitulação

O objetivo do teste de recapitulação é verificar se aprendeu corretamente as palavras e as expressões abordadas na lição. Serão fornecidas correções para as respostas incorretas e, no final do teste, receberá uma pontuação. Uma lição fica concluída se receber pelo menos 70%.

[Início](#)
[Todas as aulas](#)
[Notícias](#)

PT

← VOLTAR
Answering and Making Phone Calls

Escreva a resposta correta:

- Who's , please? - Ms Jones from the Hotch Studios.

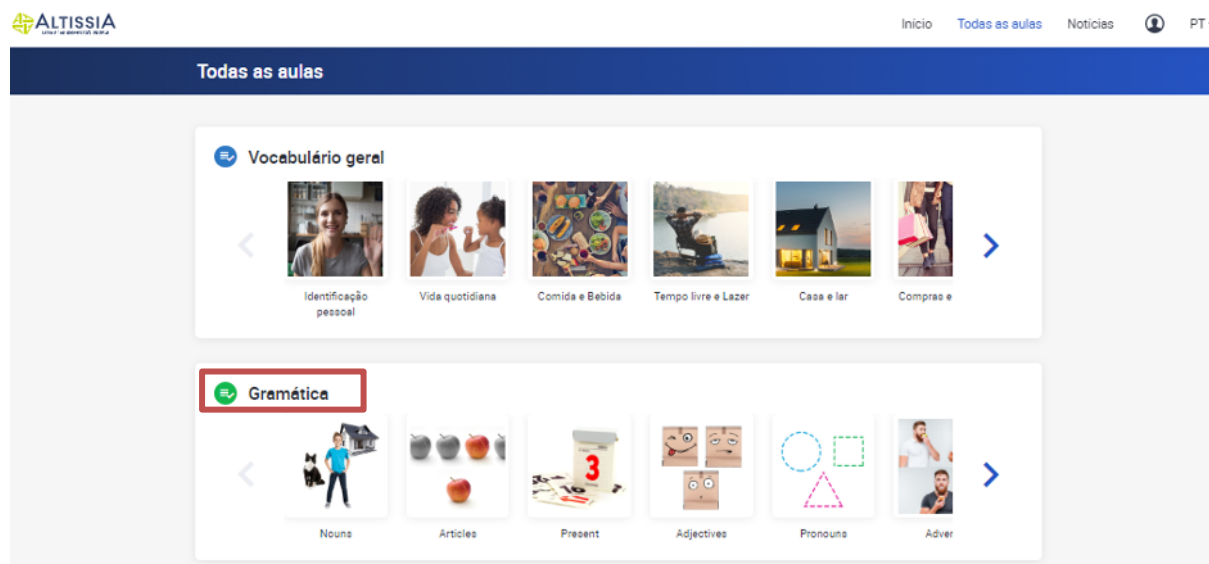
Pista

A telephone expression to ask for the name of the caller.

VALIDAR

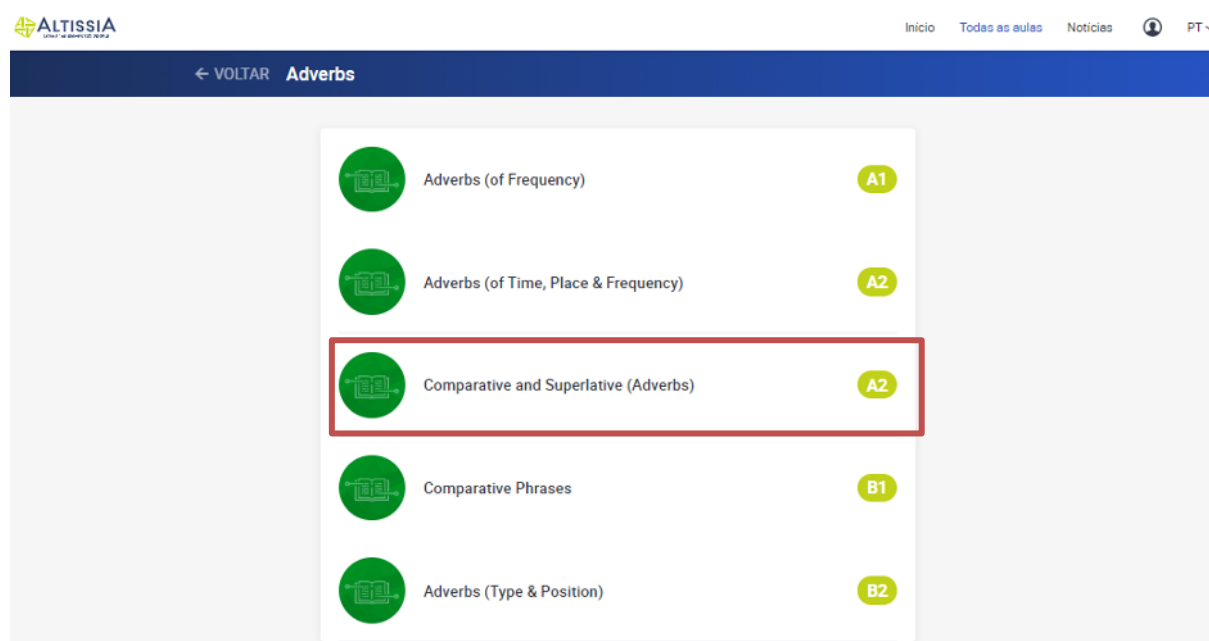
4.2.1.2. Gramática

Para escolher uma secção específica, clique no seu título ou imagem. Pode escolher tópicos gramaticais como diferentes tempos verbais, adjetivos, artigos ou ordem das palavras.



Estudar uma lição

Para escolher uma lição específica, clique no seu título ou imagem. Dependendo da língua que está a aprender, pode escolher tópicos gramaticais como diferentes tempos verbais, adjetivos, artigos ou ordem das palavras.



Regras gramaticais e exercícios

Clique no título de uma secção para aceder a ela. Cada secção começa com alguns exercícios preliminares que apresentam a regra gramatical, seguidos da regra propriamente dita. Cada regra gramatical é então seguida de exercícios diferentes para o ajudar a praticá-la num contexto comunicativo. Pode aceder a esses exercícios clicando neles.

The screenshot shows the ALTISSIA web application interface. At the top, there is a dark blue header bar with the ALTISSIA logo on the left and navigation links (Início, Todos os eixos, Notícias, PT) on the right. Below the header, a blue bar contains a back arrow and the text 'VOLTAR Comparative and Superlative (Adverbs)'. The main content area features a large green rectangular graphic with a white icon of an open book and a key. Below this graphic is a vertical list of exercise buttons. The buttons are labeled 'Exercício 1', 'Exercício 2', 'Regra de gramática', 'Exercício 3', 'Exercício 4', 'Regra de gramática', 'Exercício 5', 'Exercício 6', and 'Exercício 7'. The 'Regra de gramática' button is highlighted in light blue, and a mouse cursor is pointing at it.



Meaning - Summary

Reminder

Adverbs are used to describe verbs.
 They describe HOW you do something.

Example

The bus goes quickly.
 He drives fast.

Reminder

Comparative and Superlative adverbs show change or describe how things are different.
 1. Comparatives compare/show how two things are different.
 2. Superlatives compare/show how more than two things are different.

Example

1. She walks more slowly than before.
2. Drive faster!
3. She walks the most slowly of the whole group.
4. They sing the most beautifully.

Tips and Tricks

If what we are comparing is clear we do not need to write it.
 Walk more quickly. (than you are now)

CONTINUE

[← VOLTAR](#) **Comparative and Superlative (Adverbs)**

Select the right answer.

Listen to the dialogue and answer the questions.



Tony gives Brigitte advice about

eating.

driving.

working.

VALIDAR

4.2.1.3. Vocabulário profissional

O módulo de “Vocabulário profissional”, destinado a alunos com nível A2 no mínimo, oferece-lhe a oportunidade de abordar temas mais especializados diretamente relacionados com setores ou áreas profissionais. Quer o tema seja “banca”, “ciência”, “transportes e logística” ou “competências académicas”, entre outros, o vocabulário e as atividades encontradas nestas lições são baseadas em situações do mundo profissional.



Cada lição conta com exercícios de compreensão, ditado e ortografia. Esta secção baseia-se na mesma estrutura do módulo “Vocabulário”, explicado acima.

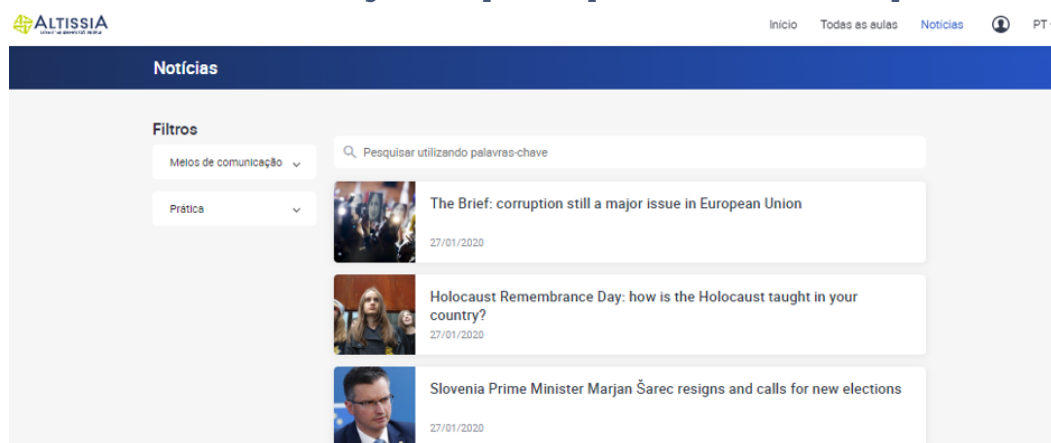
4.2.1.4. Outros

Contém conteúdos de aprendizagem adicionais, que podem diferir em função da língua que está a aprender.

4.2.2. Notícias

O módulo **Notícias** permite-lhe desenvolver as suas competências de compreensão enquanto lê as notícias internacionais. São publicados regularmente artigos e vídeos novos, que apresentam as últimas notícias e atualidades.

Consulte estes artigos e clique nas palavras sublinhadas para ver a sua definição



Os filtros permitem-lhe pesquisar um tipo específico de notícias (vídeos e artigos). Pode também optar por visualizar apenas as notícias que têm um *quiz*.

ALTISSIA UNIVERSITY OF MANAGEMENT SCIENCES

Início Todas as aulas Notícias PT

Notícias

Filtros

Video

Quiz

Metos de comunicação ^

☒ Video

☐ Artigo

APLICAR FILTRO

Prática ^

☒ Quiz

APLICAR FILTRO

Pesquisar utilizando palavras-chave

Wuhan virus: WHO says no global emergency QUIZ
24/01/2020

Titanic shipwreck to be 'better protected' under 'momentous' UK-US agreement QUIZ
21/01/2020

All roads lead to Rome - and so does all traffic QUIZ
21/01/2020

Life in a barrel: South African aims to break bizarre world record QUIZ
17/01/2020

O *quiz* permite-lhe testar-se a si mesmo e verificar se compreendeu bem a notícia.

Quiz

What is this report about?

A climate change emergency in China.

WHO's opinion on the Wuhan virus.

A scientific study in China.

VALIDAR

Os vídeos estão disponíveis com legendas na língua que está a aprender. Clique nas palavras das legendas para ver o seu significado.

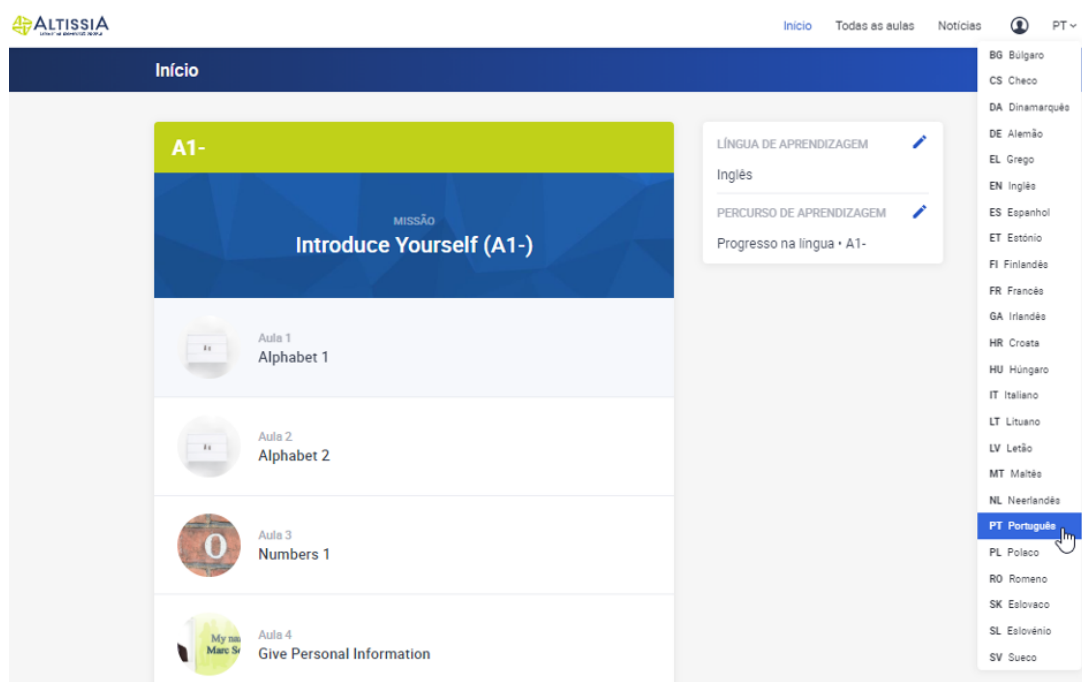


Make no mistake, this is, though an emergency in China,

 Ocultar legendas

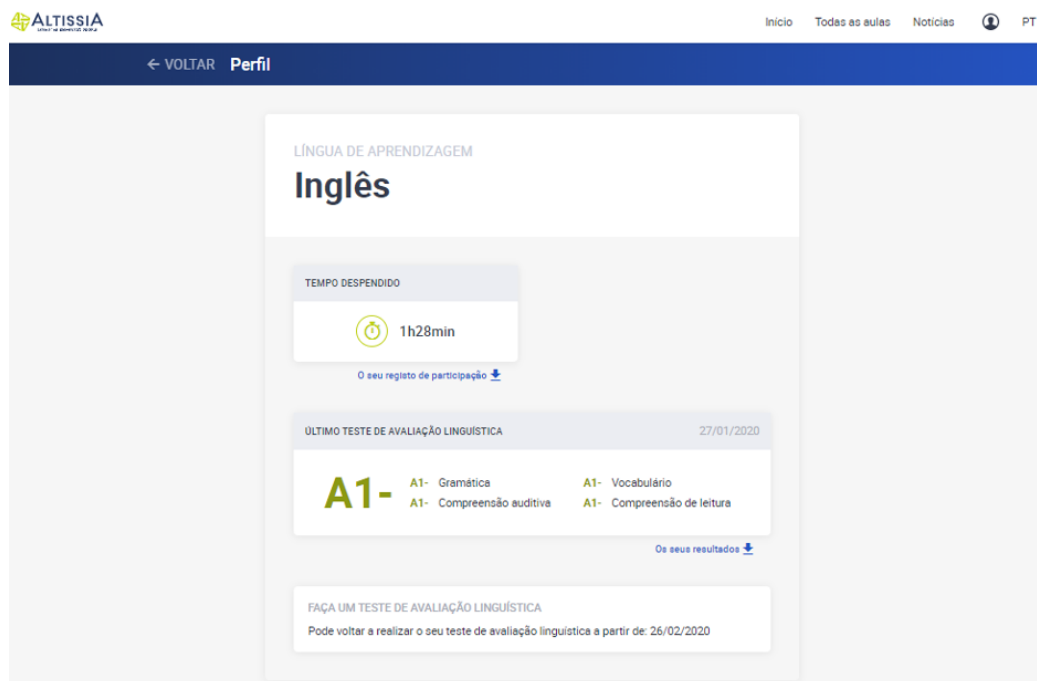
4.3. Idioma da interface

Se quiser visualizar a plataforma da Altissia numa outra língua, pode alterar o idioma da interface clicando no menu pendente na parte superior da página.



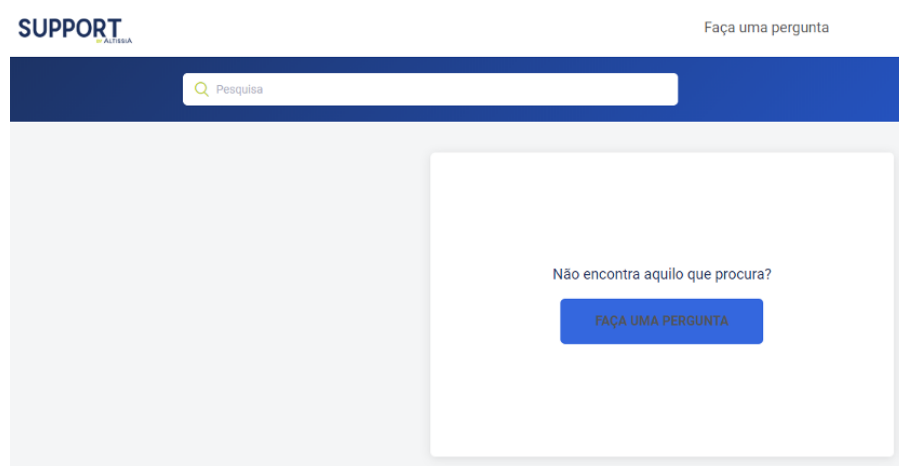
4.4. Perfil

Através do seu perfil, pode consultar o tempo que passou na plataforma, saber quando pode fazer o próximo teste de avaliação linguística e imprimir o seu “registo de participação”, que indicará o número de horas que gastou no seu curso de línguas.



4.5. Ajuda

A partir da sua página inicial, pode aceder às opções de ajuda que lhe proporcionarão informações pormenorizadas sobre a plataforma. Recomendamos que tire partido do guia do utilizador que lhe apresenta todas as funcionalidades dos cursos de línguas da Altissia.



**ESPERAMOS QUE SEJA UM PRAZER APRENDER
LÍNGUAS COM A PLATAFORMA DA ALTISSIA!**

